

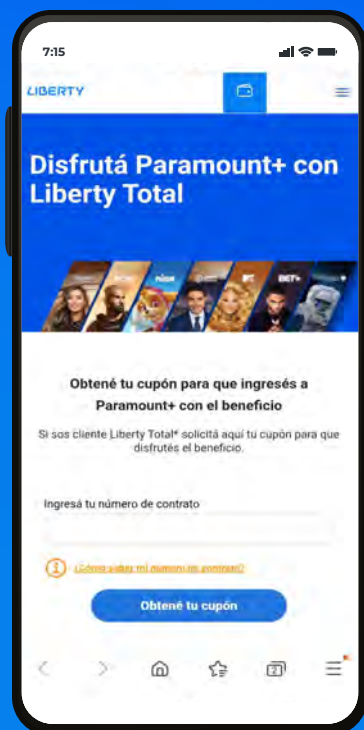
LIBERTY

CUPÓN PARAMOUNT+

A continuación, te explicamos como acceder al beneficio de Paramount+ para que podás disfrutar el contenido.

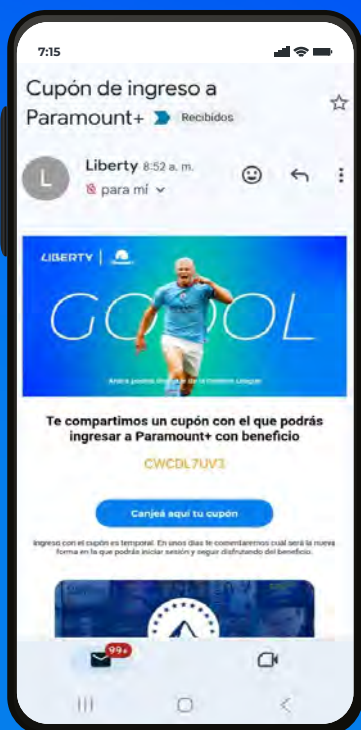
1

Ingresa a <https://libertycr.com/web/paramount> y brindanos tu contrato Hogar.



2

Ingresa al correo donde recibís las facturas para acceder al cupón.




3

Ingresa a Paramount+ y seleccioná "Iniciar sesión con operador".



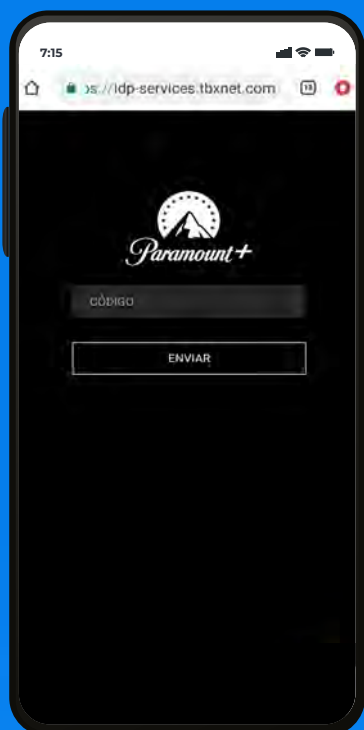
4

Seleccioná "Código Promocional".



5

Ingresa el cupón que te enviamos al correo.



6

Creá tu cuenta. Te recomendamos colocar el mismo correo que registraste en Liberty.



7

Inicia sesión.



El uso del cupón es temporal. Posterior se comunicará la fecha en la que se ingresará con el Pasaporte Liberty.